

Pridanie pečiatky na originálne tlačivo „Potvrdenie o zdaniteľných príjmoch“ a „Potvrdenie o zaplattení dane“ v module mzdy

Za zdaňovacie obdobie 2023 je prvýkrát platné originál tlačivo „Potvrdenie o zdaniteľných príjmoch fyzickej osoby zo závislej činnosti“ (v programe ako Potvrdenie o príjme, preddavkoch na daň, daňovom bonuse). Aby dané tlačivo bolo platné, musí byť podpísané a opečiatkované. Program však nedokáže automaticky vložiť pečiatku na originálne tlačivo. Postup pridania pečiatky na dané tlačivo je trochu zložitejší, preto Vám prinášame návod ako na to.

POT395v23_1

POTVRDENIE
o zdaniteľných príjmoch fyzickej osoby
zo závislej činnosti a ďalších údajoch podľa § 39 ods. 5 zákona č. 595/2003 Z. z. o dani z príjmov
v znení neskorších predpisov (ďalej len „zákon“)

Rok 20 opravné¹⁾

uvádza sa zdaňovacie obdobie, za ktoré sa platí daň

I. ODDIEL - ÚDAJE O ZAMESTNANCOVI		
Priezvisko	Meno	Titul pred menom / za priezviskom
Adresa trvalého pobytu		
Ulica		Súpisné/orientačné číslo
PSČ	Obec	Štát

V prvom rade je potrebné, aby ste v údajoch firmy mali vloženú pečiatku firmy s podpisom. Cez menu *Firma – Údaje firmy – záložka Logo, pečiatka*. Obrázok pečiatky musí byť vo formáte *.jpg, *.bmp, *.gif.

Údaje firmy

☐ fyzická osoba
☒ právnická osoba

Název: DENY s.r.o.

Ulica a or.č.: Letná 5
Ulica / or.č. / súp.č.: Letná 5 11
PSČ / Obec: 96681 Žarnovica
Štát:
Telefón:
Mobil:
Fax:
E-mail: deny@gmail.com
www:
IČO: 45513325
DIČ: 2023017799
IČ DPH: SK2023017799
Obdobie registrácie:
Načítaj údaje o firme

Registovaný neplátca DPH ☐
Osobitná úprava uplatňovania DPH ☐

Zoznam IČ DPH v iných krajinách a OSS
Registrácia: ☐ Obch. register: ☐ Obchodný register Okresného s...
Právna forma: 112 Spoločnosť s ručením obmedzeným
Dátum založenia firmy: 10.05.2005
Dátum vzniku firmy:
Typ účtovnej jednotky: mikro ÚJ ☐
malá ÚJ ☒
veľká ÚJ ☐

Doplňujúce údaje | Prevádzky | Bankové účty | Oprávnené osoby | Logo, pečiatka

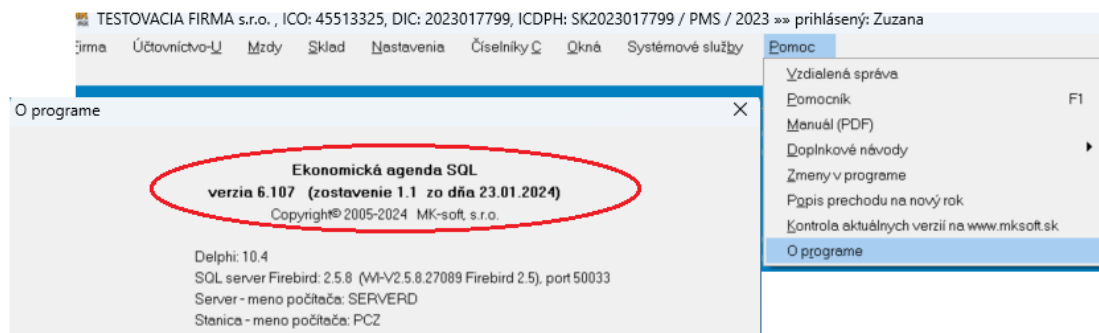
Grafické logo

Pečiatka 264 x 123 bodov 40 x 13 mm

Testovacia firma s.r.o.
Kvetná 1, Prešov
IČO: 12345678
Podpis zástupcu

Načítaj Ulož Vymaž

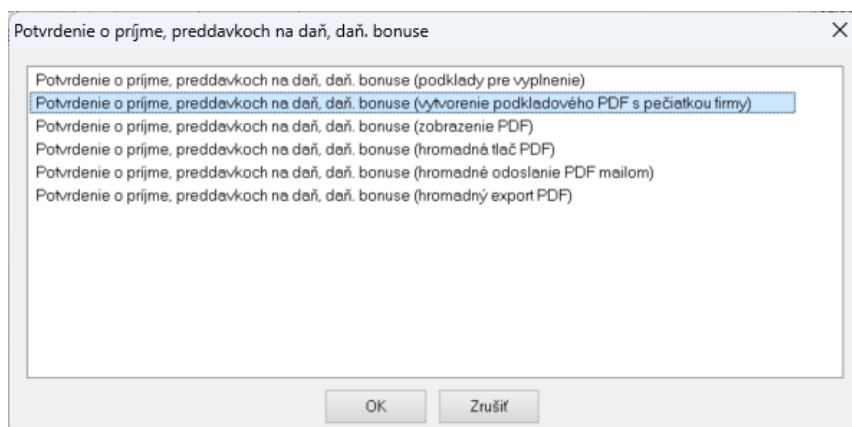
Na pridanie pečiatky a podpisu na Potvrdenie o príjme je potrebné mať verziu programu **6.107** zo dňa **23.01.2024**. Verziu programu si overíte cez menu *Pomoc – O programe*.



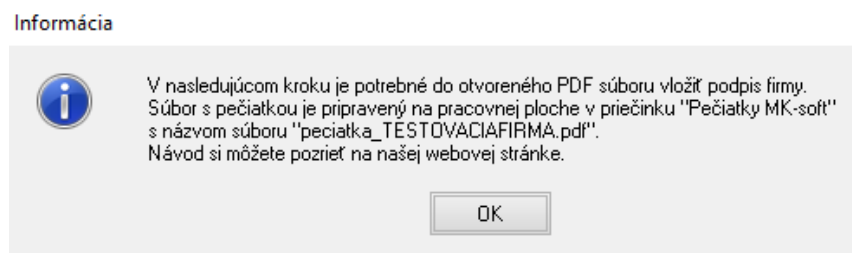
Zaregistrovanie pečiatky v Adobe Reader

Aby sa pečiatka zobrazovala v originálnych tlačivách, tak je potrebné pečiatku vložiť, resp. „zaregistrovať“ v programe, cez ktorý si dané tlačiva zobrazujeme. V našom prípade to bude vloženie pečiatky do Adobe Reader.

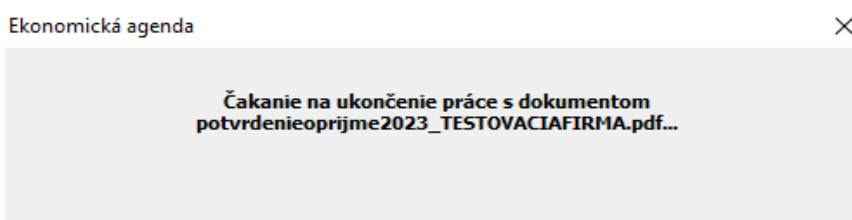
Nastavíme sa v programe cez menu *Mzdy – Mzdy zamestnancov – Ctrl+V – Daňový úrad – Potvrdenie o príjme, preddavkoch na daň, daňovom bonuse*. Zobrazí sa okno „Výberová podmienka“ – potvrdíme tlačidlom **OK** a následne sa zobrazí okno:



Zvolíme si druhú možnosť – **Potvrdenie o príjme, preddavkoch na daň, daň. Bonuse (vytvorenie podkladového PDF s pečiatkou firmy)** a potvrdíme **OK**. Zobrazí sa informácia:



Po potvrdení tejto informácie sa zobrazí:



A následne sa otvorí Adobe Reader, kde sa potrebujeme prerolovať na koniec dokumentu, aby sme sa dostali na miesto, kde má byť pečiatka a podpis.

The screenshot shows a PDF form titled "Prihlásiť sa" (Sign up) in Adobe Reader. The form is for a tax bonus for child care. It includes sections for child data, parent data, and a declaration. A red box highlights the signature area, and a red arrow points to the bottom of the page.

Údaje o priznanom a vyplatenom daňovom bonuse na vyživované dieťa (§ 33 zákona)

13 - Priezvisko a meno dieťaťa	Rodné číslo	Priznaný daňový bonus v mesiacoch
1-12	1 2 3 4 5 6 7 8 9 10 11 12	1-12
1-12	1 2 3 4 5 6 7 8 9 10 11 12	1-12
1-12	1 2 3 4 5 6 7 8 9 10 11 12	1-12
1-12	1 2 3 4 5 6 7 8 9 10 11 12	1-12

Údaje o ďalších vyživovaných deťoch sa uvádzajú v IV. oddiele v členení podľa r. 13

Suma daňového bonusu za všetky vyživované deti po mesiacoch	Úhrnná suma priznaného a vyplateného daňového bonusu (§ 33 zákona) za zdaňovacie obdobie
1 2 3 4 5 6 7 8 9 10 11 12	1 2 3 4 5 6 7 8 9 10 11 12

III. ODDIEL - ÚDAJE O ZAMESTNÁVATELOVI

Daňové identifikačné číslo

Priezvisko Fyzická osoba ☐ Meno Titul pred menom / za priezviskom

Obchodné meno alebo názov Právnická osoba ☐

Ulica Trvalý pobyt (fyzická osoba) alebo sídlo (právnická osoba) Súpisné/orientačné číslo

PSČ Obec Štát

Potvrdenie vypracoval (a)

Potvrdzujeme týmto, že údaje uvedené v potvrdení sú pravdivé.

Dátum . 2 0

Podpis a odtlačok pečiatky zamestnávateľa

IV. ODDIEL - Miesto na osobitné záznamy

FR SR 1) Vyznačí sa x, ak zamestnávateľ vystavuje opravné potvrdenie podľa § 40 ods. 7 zákona. Strana 2

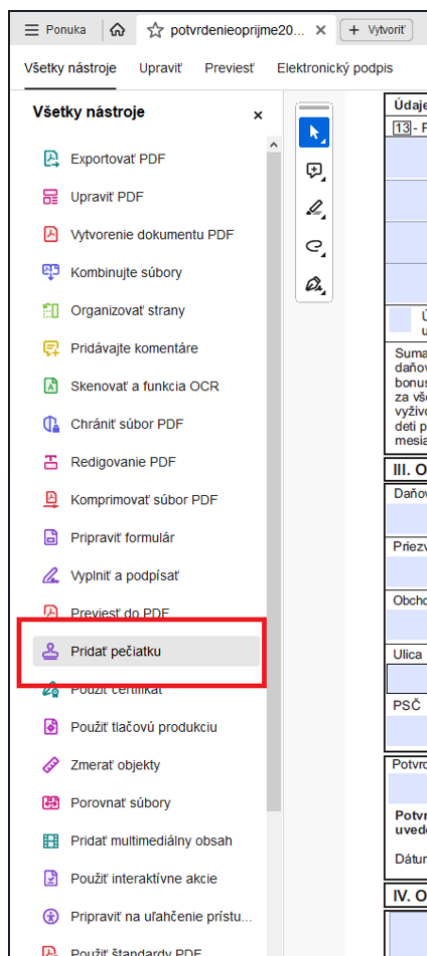
Vľavo klikneme na **Zobraziť viac (View more)**:

The screenshot shows the Adobe Reader interface with the "Všetky nástroje" (All Tools) panel on the left. The "Zobraziť viac" (View more) link is highlighted with a red box.

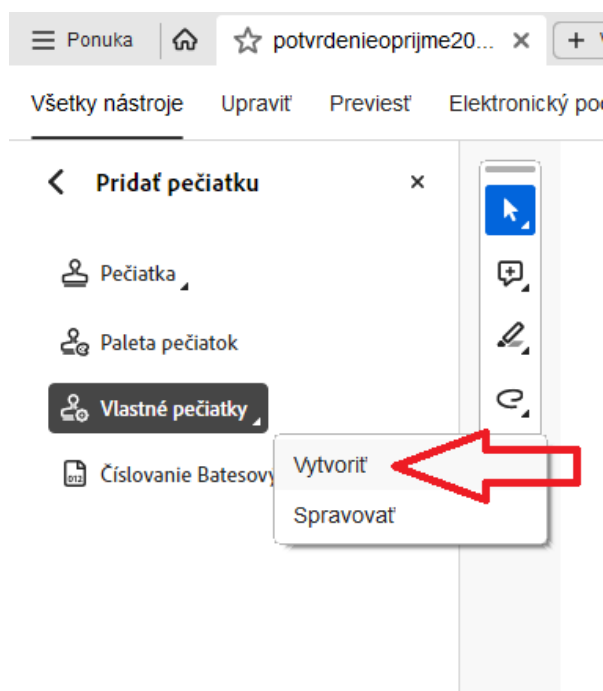
Všetky nástroje

- Exportovať PDF
- Upraviť PDF
- Vytvorenie dokumentu PDF
- Kombinujte súbory
- Organizovať strany
- Pridávajte komentáre
- Skenovať a funkcia OCR
- Chrániť súbor PDF
- Redigovanie PDF
- Komprimovať súbor PDF
- Prípraviť formulár
- Vyplniť a podpísať
- Previesť do PDF
- Zobraziť viac**

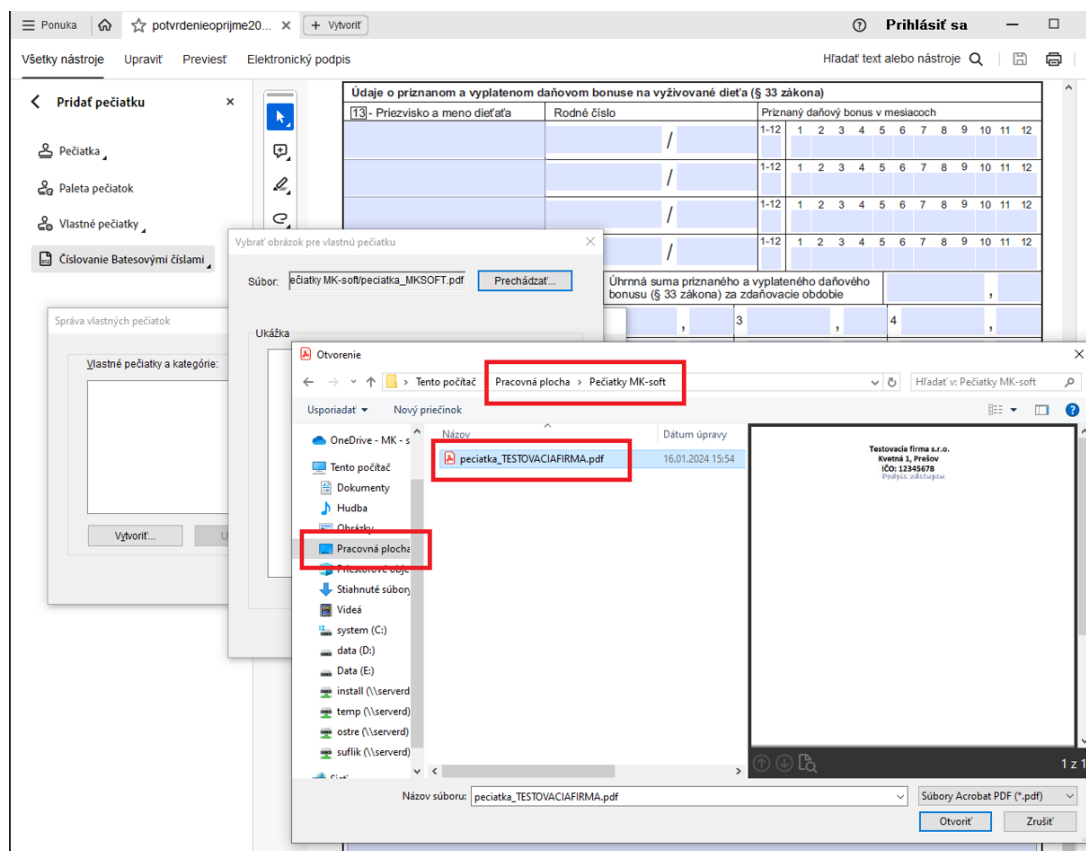
Vyberieme možnosť **Pridať pečiatku (Add stamp)**:



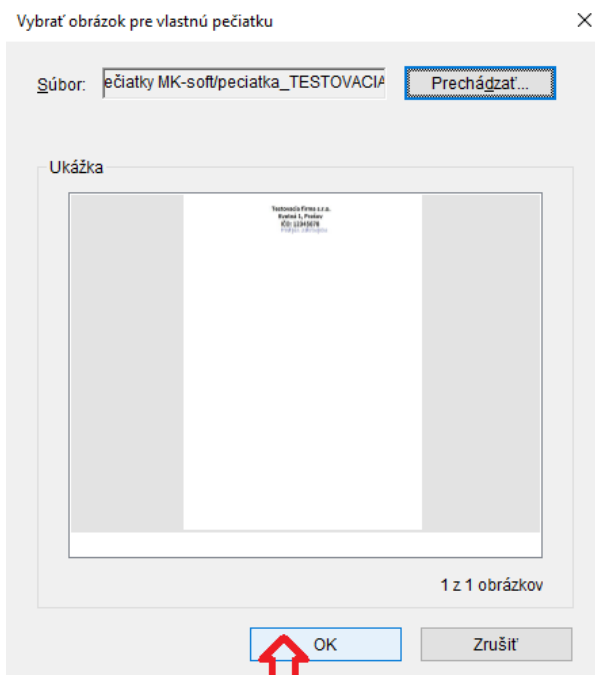
Ďalej vyberieme **Vlastné pečiatky – Vytvoriť (Custom stamps – Create)**:



V nasledujúcom okne si musíme vyhľadať pečiátku, ktorú chceme vložiť do potvrdenia. Daný súbor je uložený na Pracovnej ploche v priečinku **Pečiátky MK-soft** a pre danú firmu si vyberieme príslušný súbor s názvom „**peciatka_NÁZOVFIRMY.pdf**“.



Daný súbor priložíme a ďalšie okno potvrdíme tlačidlom OK.



Následne sa zobrazí okno kde do políčka **Kategória (Category)** uvedte **Pečiátky firiem** a do políčka **Názov (Name)** uvedte názov firmy, ktorej pečiátku prikladáme. Okno potvrdíme cez OK.

Vytvoriť vlastnú pečiatku

Testovacia firma s.r.o.
Kvetná 1, Prešov
IČO: 12345678
Podpis zástupcu

Kategória: Pečiatky firiem
Názov: Testovacia firma

Vybrať obrázok pre vlastnú pečiatku...

Pomocník OK Zrušiť

Vyššie uvedenými krokmi sme si pečiatku zaregistrovali v Adobe Reader.

Vloženie pečiatky do formulára

V ďalšom kroku si vložíme pečiatku do formulára.

Ponuka | potvrdenieoprijme20... x | + Vytvoriť

Všetky nástroje Upraviť Previesť Elektronický podpis

< Pridať pečiatku x

Pečiatka

Paleta pečiatok

Vlastné pečiatky

Číslovanie pečiatok

Schválené

Pečiatky firiem

Dynamické

Tu podpísať

Štandardné obchodné

Pridať platnú pečiatku do obľúbených

Odstrániť platnú pečiatku z obľúbených

✓ Zobrazíť názvy pečiatok

Nástroj pre vloženie obrázka zo schránky ako pečiatky

Testovacia firma

Údaje o priznanom a vyplatenom daňovom bonuse na vyživ	
13 - Priezvisko a meno dieťaťa	Rodné číslo
	/
	/
	/
	/
Úhrnná suma bonusu (§ 33 z	
2	
6	
10	

III. ODDIEL - ÚDAJE O ZAMESTNÁVATEĽOVI

Daňové identifikačné číslo

Pôjdeme cez menu **Pečiatka (Stamp) – Pečiatky firiem – názov firmy** (v našom prípade TESTOVACIA FIRMA). Zobrazí sa okno, ktoré stačí zavrieť cez Zrušiť alebo krížikom.

Identity Setup

Please enter the identity information that will appear on your digital identity stamps.

Identity

Login Name: zuzka

Name:

Title:

Company:

Department:

Email Address:

☐ Don't show again

Complete Cancel

Následne si vložíte pečiatku firmy do požadovaného políčka v potvrdení tak, že do daného políčka kliknete myškou. Po vložení pečiatky stlačte na klávesnici Esc.

Ponuka potvrdzenieoprime20... + Vytvoriť Prihlásiť sa

Všetky nástroje Upraviť Previesť Elektronický podpis Hľadať text alebo nástroje

< Pridať pečiatku x

Pečiatka

Paleta pečiatok

Vlastné pečiatky

Číslovanie Batesovými číslami

Údaje o priznanom a vyplatenom daňovom bonuse na vyživované dieťa (§ 33 zákona)

T3 - Priezvisko a meno dieťaťa		Rodné číslo	Priznaný daňový bonus v mesiacoch											
1-12	1	2	3	4	5	6	7	8	9	10	11	12		
1-12	1	2	3	4	5	6	7	8	9	10	11	12		
1-12	1	2	3	4	5	6	7	8	9	10	11	12		
1-12	1	2	3	4	5	6	7	8	9	10	11	12		

Údaje o ďalších vyživovaných deťoch sa uvádzajú v IV. oddiele v členení podľa r. 13

Úhrnná suma priznaného a vyplateného daňového bonusu (§ 33 zákona) za zdaňovacie obdobie

Suma daňového bonusu za všetky vyživované deti po mesiacoch	1	2	3	4
5				
6				
7				
8				
9				
10				
11				
12				

III. ODDIEL - ÚDAJE O ZAMESTNÁVATEĽOVI

Daňové identifikačné číslo

Priezvisko Fyzická osoba Meno Titul pred menom / za priezviskom

Obchodné meno alebo názov Právnická osoba

Ulica Trvalý pobyt (fyzická osoba) alebo sídlo (právnická osoba) Súpisné/orientačné číslo

PSČ Obec Štát

Potvrdenie vypracoval (a)

Potvrdzujeme týmto, že údaje uvedené v potvrdení sú pravdivé.

Dátum . 2 0

Podpis a odtlačok pečiatky zamestnávateľa

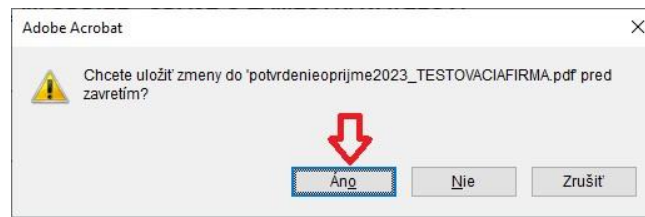
Testovacia firma s.r.o.
Kvetná 1, Prešov
IČO: 12345678
Podpis zástupcu

IV. ODDIEL - MIESTO NA OSOBNÉ ZÁZNAMY

Zatvorte Adobe Reader krížikom. Zobrazí sa okno na uloženie zmien, ktoré potvrdíte tlačidlom **Áno (Yes)**. Súbor uložte do priečinka kde je program MK-soft nainštalovaný.

V prípade lokálnej inštalácie to bude C:\mksoft\mksql\userdata\pts

V prípade sieťovej inštalácie to môže byť \\server\temp\mksoft\mksql\userdata\pts



Ak ste firma, ktorá spracováva mzdy viacerým firmám, tak pomocou tohto postupu si potrebujete zaregistrovať pečiatku a následne ju vložiť do Adobe Reader pre každú firmu, ktorej chcete poslať opečiatkované potvrdenia!!!